



**COMISIÓN
PERMANENTE
ELECTORAL**

CONSEJO GENERAL UNIVERSITARIO

CAPACITACIÓN ELECTORAL



**UNIVERSIDAD DE
GUADALAJARA**

CONSEJO GENERAL UNIVERSITARIO

Contenido



1. Consideraciones Generales

2. Requerimientos Técnicos

3. Instalación y Uso del Aplicativo

4. Procedimiento para la impresión de las actas de apertura y cierre. Registro de votos en el sistema electoral

5. Tablero Electoral

1. CONSIDERACIONES GENERALES

Ejercicio del Voto



La emisión del voto podrá realizarse bajo dos esquemas:

- Cualquier elector podrá votar de forma virtual a través de la aplicación habilitada para tal efecto en su teléfono inteligente o tableta personal, o
- Podrán asistir presencialmente a cualquiera de las mesas de votación o estaciones de votación instaladas en los Centros, Escuelas y Módulos.

Mesas de Votación

Funciones



- Instalar, custodiar y poner a disposición del electorado que así lo requiera, los dispositivos a través de los cuales se posibilita la emisión del voto.
- Realizar la apertura y el cierre de la votación de su mesa.
- Validar el cómputo de la votación de su mesa, una vez concluida la jornada electoral.
- Respetar y hacer respetar el ejercicio del derecho al voto del electorado.



Estaciones de Votación

Funciones



- Instalar, custodiar y poner a disposición de los electores, los dispositivos a través de los cuales se posibilitará la emisión del voto.
- Procurar que se respete y se haga respetar el ejercicio del derecho al voto del electorado.



Instalación de los Dispositivos



El día de la jornada electoral (académicos y alumnos), en cada Mesa o Estación de Votación deberán instalarse hasta dos dispositivos (IPad o Tableta) que serán puestos a disposición de los electores que asistan a las instalaciones universitarias, a efecto de que puedan emitir su voto.

2. REQUERIMIENTOS TÉCNICOS

Requerimientos mínimos del Dispositivo



Equipo iPad (Sistema operativo IOS)

1. Cualquier versión de dispositivo iPad o iPad mini
2. Capacidad de almacenamiento de al menos 2GB para instalar el aplicativo.
3. Versión de sistema operativo IOS 11 o posterior
4. Conectividad WIFI



Requerimientos mínimos del Dispositivo



Equipo tableta (Sistema operativo Android)

1. 2 GB en memoria RAM
2. Capacidad de almacenamiento de al menos 2GB para instalar el aplicativo.
3. Versión de Sistema operativo Android 7.0 o posterior
4. Conectividad WIFI

Requisitos del Dispositivo

IPad o Tableta

- Deberá mantenerse conectado a la corriente eléctrica durante la jornada electoral.
- Instalar un candado físico de seguridad para evitar que el dispositivo sea sustraído (opcional).

Materiales Adicionales



- Extensiones eléctricas.
- Multi contacto
- Mesa para el equipo
- Equipo de cómputo con impresora para la impresión de actas de apertura y cierre de las mesas de votación, ambos deberán contar con conectividad a internet, y el equipo de cómputo con navegador Google Chrome instalado.

Análisis del Espacio

- Deberá tomarse en consideración las condiciones climatológicas que prevalezcan el día de la jornada electoral para el resguardo de los equipos.



Requerimientos Adicionales



- Contar con el apoyo de un equipo de soporte técnico para solventar cualquier eventualidad, durante el desahogo de la jornada electoral.

Preparación del dispositivo



- Evitar la suspensión y bloqueo automático del dispositivo, así como el uso de contraseñas.
- Mantener acceso directo al aplicativo en la pantalla principal.
- Verificar que durante el transcurso de la jornada electoral, el dispositivo se encuentre conectado a Internet.

Preparación del dispositivo



- **NO** utilizar credenciales (código y clave de acceso proporcionada) de una persona distinta al presidente de mesa o coordinador de estación de votación, ya que no podrá utilizar sus credenciales en otro dispositivo para votar.
- Tratándose de iPad, una vez instalado el aplicativo **NO** deberá desinstalarlo porque realizar una desinstalación provocará que se inhabilite el dispositivo.

Preparación del dispositivo



- El o los dispositivos instalados podrán utilizarse en ambas jornadas electorales. Para cada elección, se asignará una nueva contraseña para los presidentes y coordinadores para habilitar el aplicativo, según la elección que se trate (académicos o alumnos).
- No es necesario imprimir los votos en las mesas o estaciones de votación.
- Una vez instalado el aplicativo en las Ipad o Tablet, no es necesario cargar información ni realizar el alta de planillas.

3. INSTALACIÓN Y USO DEL APLICATIVO

Instalación del Aplicativo Funcionarios y Electorado

Instalación del Aplicativo



Paso 1. Descargar el aplicativo de la tienda oficial, App Store o Google Play de la tienda de la Universidad de Guadalajara CGSAIT.



Instalación del Aplicativo



Acceso a la descarga.




Instalación del Aplicativo

Sistema IOS (Apple)







Vista previa de App Store

Esta app está disponible sólo en App Store para iPhone y iPad.



Electoral UDG 17+
Universidad de Guadalajara
★★★★★ 3.5 • 67 calificaciones
Gratis

Capturas de pantalla [iPhone](#) [iPad](#)



Instalación del Aplicativo

Sistema Android



Google Play Juegos Apps Películas Libros Infantiles


Electoral UDG

Universidad de Guadalajara - CGSAIT

5+ Descargas Apto para todo público

Instalar Agregar a la lista de deseos

Esta app está disponible para tu dispositivo



Acerca de esta app

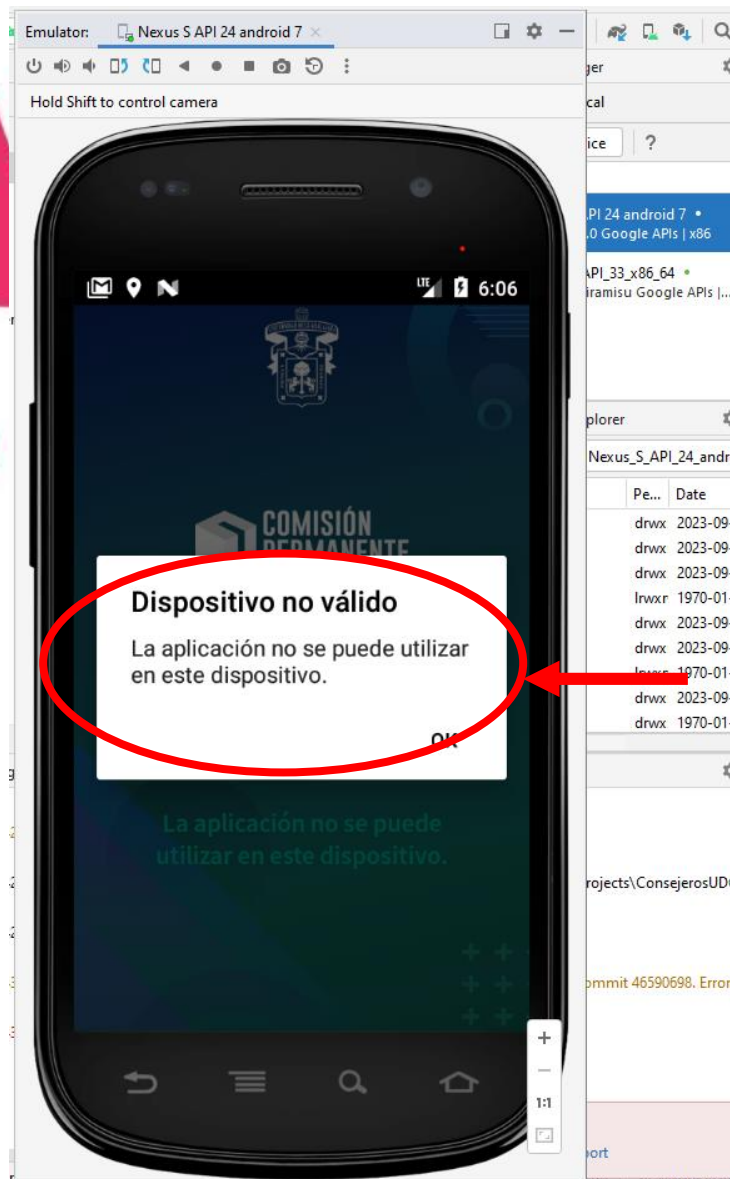
Aplicación móvil para que el personal académico y el alumnado de la Universidad de Guadalajara puedan ejercer su derecho al voto

Contacto del desarrollador

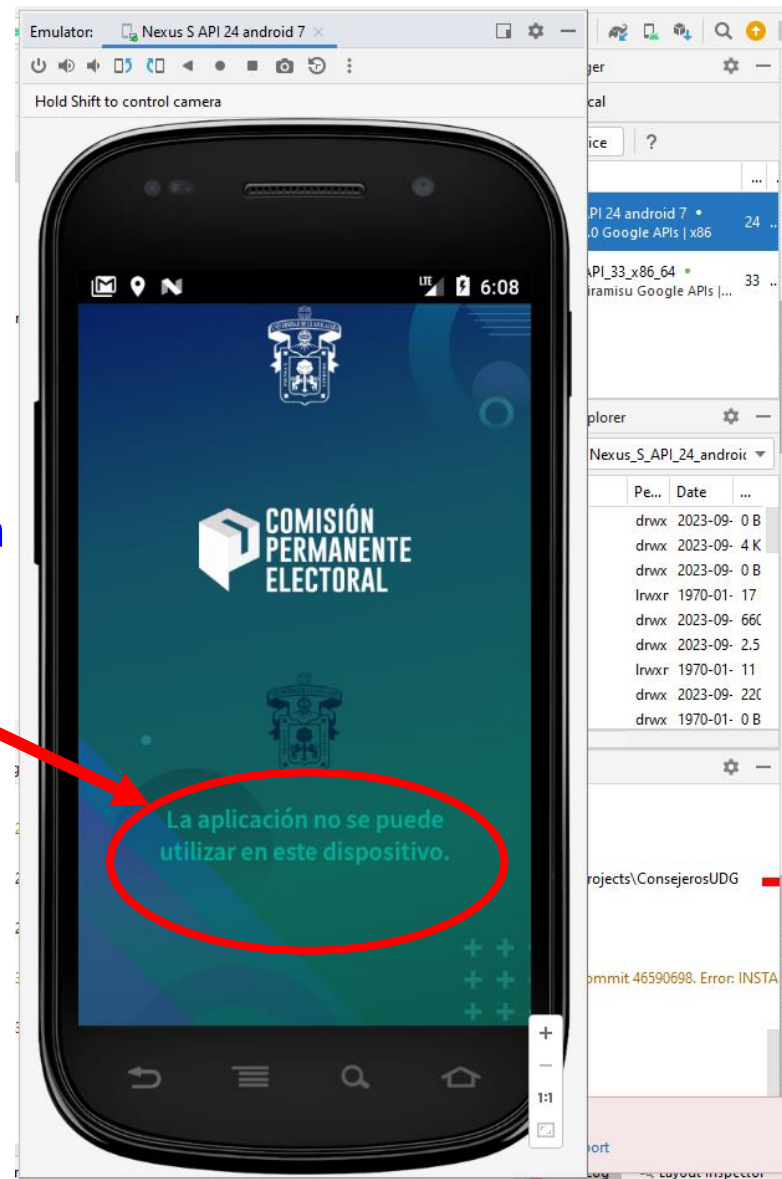
Más de Universidad de Guadalajara - CGSAIT

- App IAM Universidad de Guadalajara - CGSAIT
- Butaca Universidad de Guadalajara - CGSAIT
- FEU elecciones Universidad de Guadalajara - CGSAIT





Aplicaciones en
emuladores no
son permitidas





Uso del Aplicativo Presidentes de Mesa y Coordinadores de Estaciones

Acceso para Presidente/Coordinador




COMISIÓN PERMANENTE ELECTORAL

Código

NIP

☐ He leído y acepto el aviso de privacidad

Entrar



Gracias por tu asistencia y participación.

Academicos
Funcionario

Habilitar dispositivo

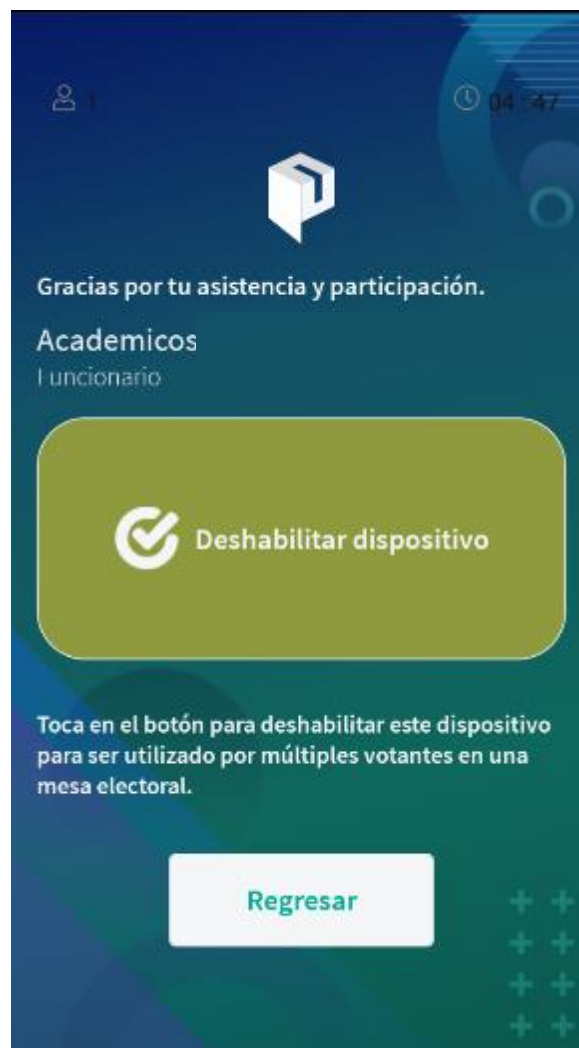
Toca en el botón para habilitar este dispositivo para ser utilizado por múltiples votantes en una mesa electoral.

Regresar

Cada
Presidente
podrá
habilitar
hasta dos
dispositivos

**Aplicable a los
Coordinadores
de Estaciones
de Votación**

Acceso Presidente/Coordinador



Acceso Presidente/Coordinador





 COMISIÓN
PERMANENTE
ELECTORAL

 Dispositivo habilitado por funcionario

Código

NIP

☐ He leído y acepto el [aviso de privacidad](#)

Entrar

El dispositivo ha
quedado habilitado
para que cualquier
elector emita su voto



Máximo número de dispositivos

Has excedido el número de dispositivos registrados.

Entendido

Entrar

V 2.2

No se pueden agregar mas dispositivos con la misma cuenta. Solo dos dispositivos es permitido.



Emisión del voto en Mesas y Estaciones de Votación



A. Los funcionarios de las Mesas de Votación o los integrantes de las Estaciones de Votación, exigirán a cada elector un documento vigente de identificación con fotografía, como:

- Credencial oficial de la Universidad;
- Credencial expedida por el STAUdeG;
- Credencial de elector expedida por el INE o IFE;
- Pasaporte;
- Cartilla militar, o
- Credencial de aspirante en el caso de los alumnos de primer ingreso.

Emisión del voto en Mesas y Estaciones de Votación

- B. En caso de no presentar un documento de verificación vigente:
- Los funcionarios de mesa, así como el personal designado en las estaciones de votación, podrán consultar el **padrón general de electores con fotografía**, que estará disponible en la página web: *www.electoral.udg.mx*, a efecto de identificar a los electores.
- C. En caso de que no sea posible identificar a la persona que pretenda emitir su voto, no podrán votar.

Uso del Aplicativo para el Electorado

Uso del Aplicativo



Imagen de Bienvenida



Acceso




COMISIÓN
PERMANENTE
ELECTORAL

Código

NIP

☐ He leído y acepto el aviso de privacidad

Entrar



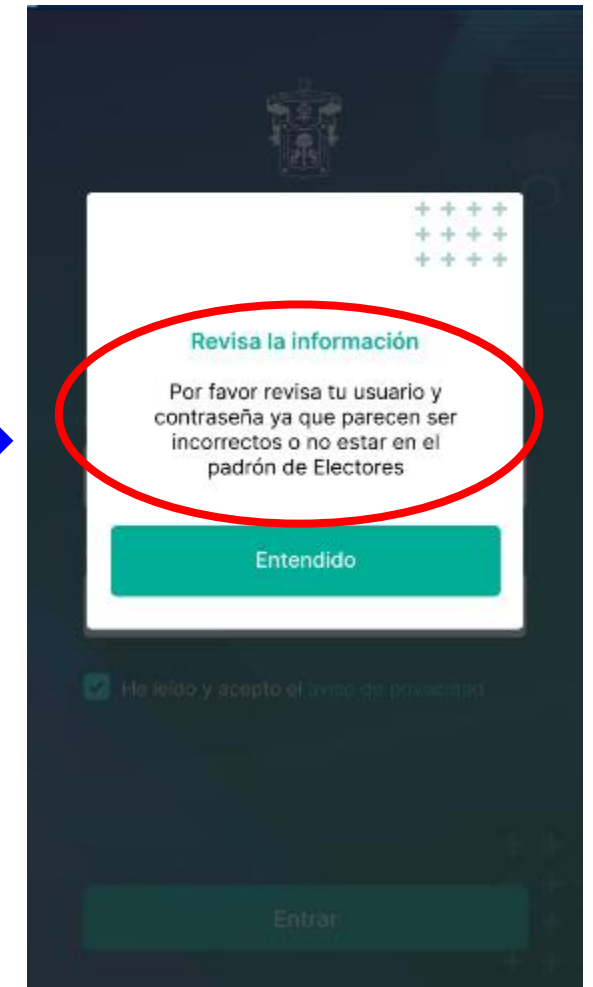

COMISIÓN
PERMANENTE
ELECTORAL

Código

NIP

☒ He leído y acepto el aviso de privacidad

Entrar



COMISIÓN
PERMANENTE
ELECTORAL

Revisa la información

Por favor revisa tu usuario y contraseña ya que parecen ser incorrectos o no estar en el padrón de Electores

Entendido

☒ He leído y acepto el aviso de privacidad

Entrar

Confirmación de datos

1/2


CAMPAÑA DE PRUEBAS

Por favor asegúrate que tus datos sean correctos


Nombre
HERMANO IVAN ORTIZ CASTRO

Centro Universitario / Sistema
SISTEMA DE EDUCACION MEDIA SUPERIOR

División / Escuela
ESCUELA PREPARATORIA NO. 7

Mis datos son incorrectos Mis datos son correctos

1/2


Elecciones

Por favor asegúrate que tus datos sean correctos

Nombre
Miguel Ángel Casillas López


Centro Universitario / Sistema
Centro Universitario de Ciencias Exactas e Ingenierías

División / Escuela
División de Tecnológicas para la Integración Ciber-Humana CUCEI

Mis datos son incorrectos Mis datos son correctos

Confirmación de órganos colegiados por los que puedo votar

2/2


Elecciones

Podrás votar por


Consejo General Universitario

Consejo de Centro

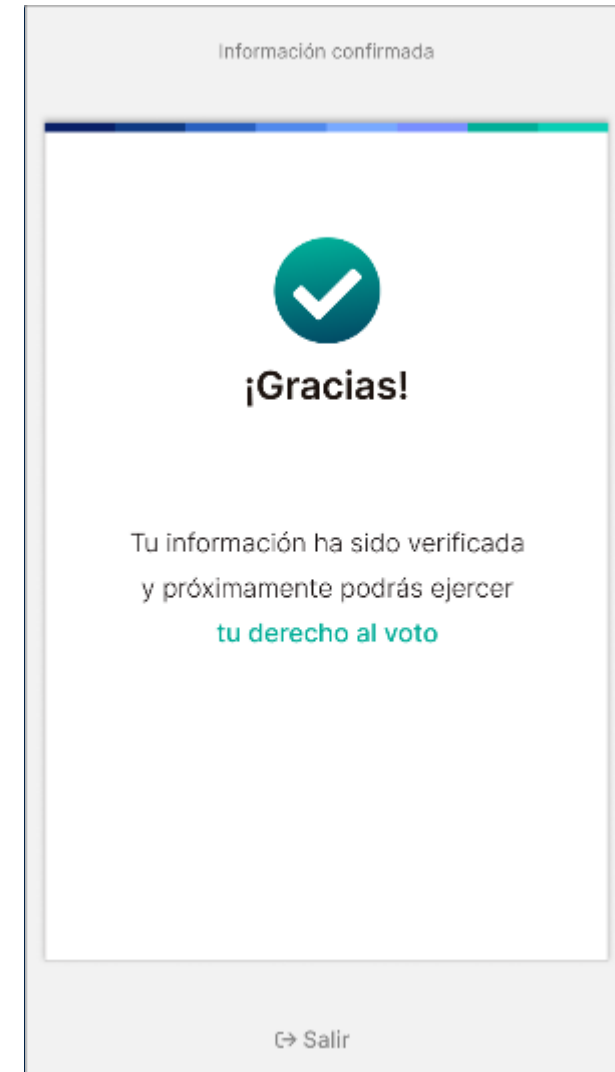
Consejo de División

La información es incorrecta

La información es correcta



**Confirmación de
datos y órganos
colegiados por los
que puedo votar**



Acceso previo al día de la Jornada Electoral




COMISIÓN
PERMANENTE
ELECTORAL

Código

NIP

☐ He leído y acepto el [aviso de privacidad](#)

Entrar



1234567890

Faltan para el día de la votación

18	14	42
Días	Horas	Minutos

Salir

Acceso el día de la Jornada Electoral



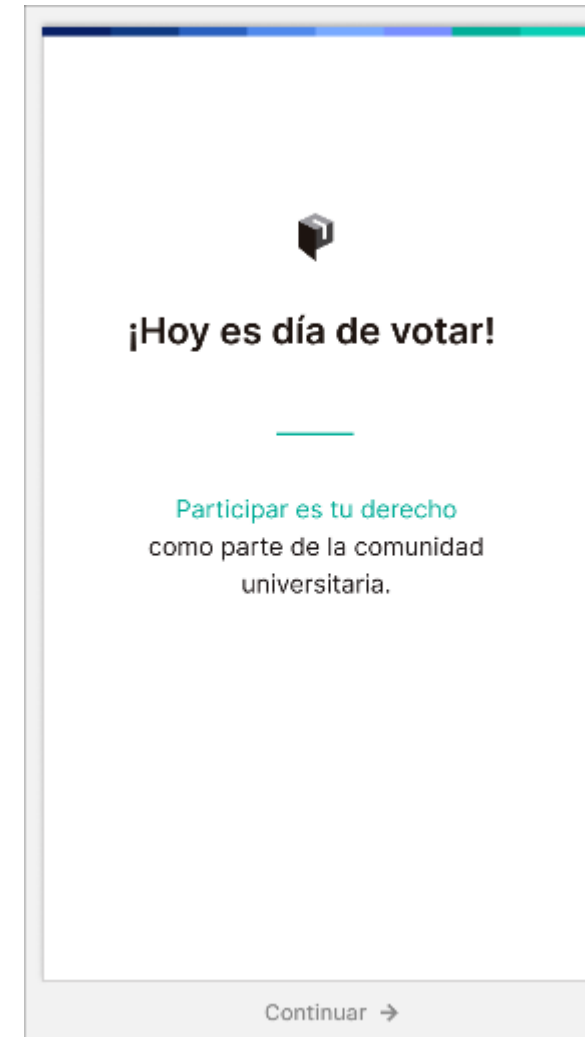

COMISIÓN
PERMANENTE
ELECTORAL

Código

NIP

☐ He leído y acepto el [aviso de privacidad](#)

Entrar




¡Hoy es día de votar!

Participar es tu derecho
como parte de la comunidad
universitaria.

Continuar →

Boletas de la Jornada Electoral

1234567890 11:40


Elecciones


Boletas para votación

Consejo General Universitario


Consejo de Centro

Consejo de División










↔ Salir



1234567890 11:55

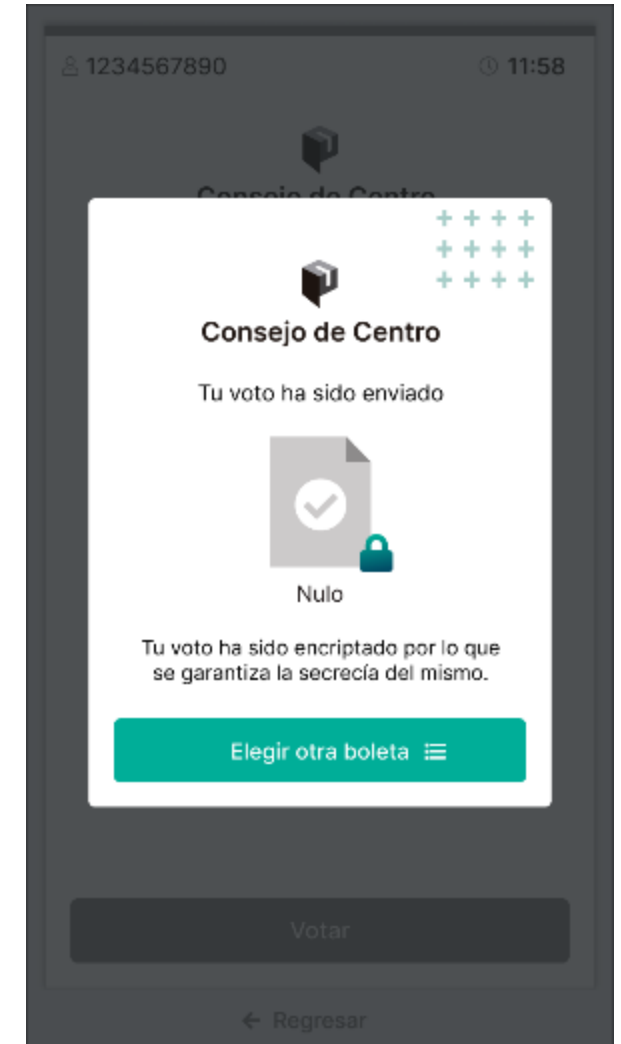

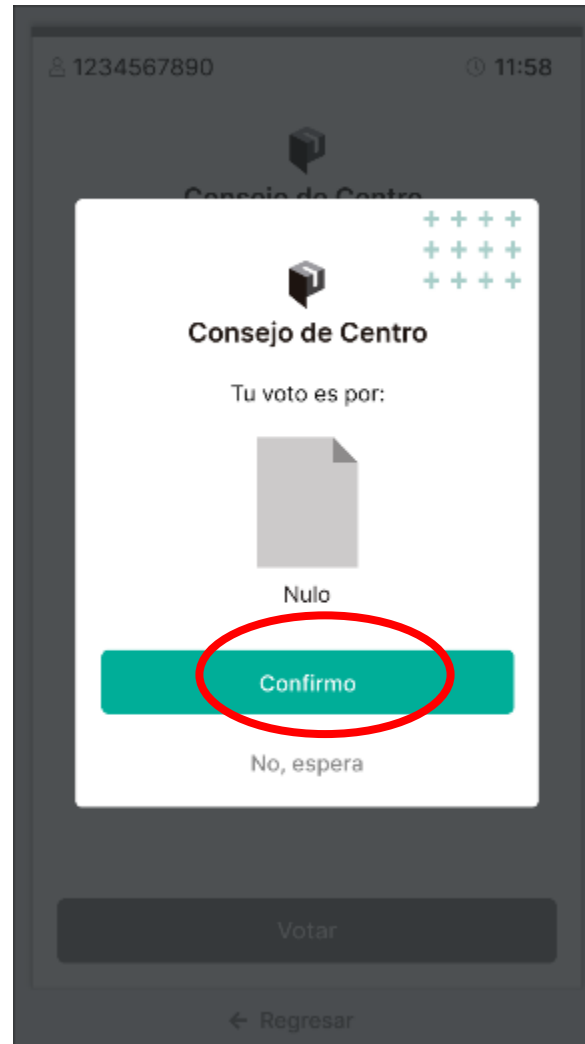


Consejo de Centro

Estas son tus plantillas

 Amarillo	 Morado	 Azul
 Naranja	 Rojo	 Rosa
 Turquesa	 Verde	 Nulo

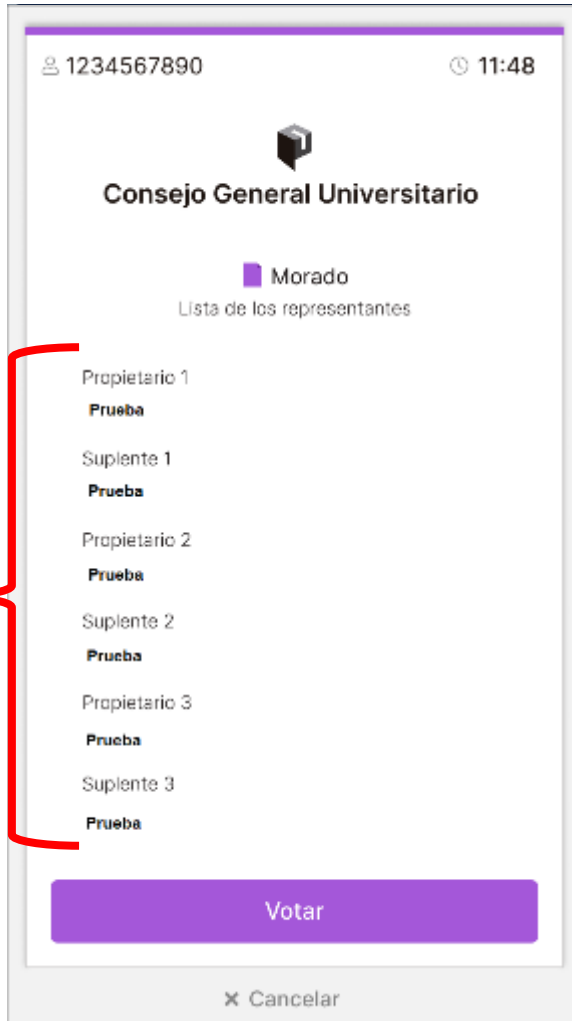
← Regresar

Ejercicio del voto





Detalles de planilla

Integración
de la
planilla



1234567890 11:48


Consejo General Universitario

 **Morado**
Lista de los representantes

Propietario 1
Prueba

Suplente 1
Prueba

Propietario 2
Prueba

Suplente 2
Prueba

Propietario 3
Prueba

Suplente 3
Prueba

Votar


× Cancelar



1234567890 11:48


Consejo General Universitario

Tu voto es por:


Morado

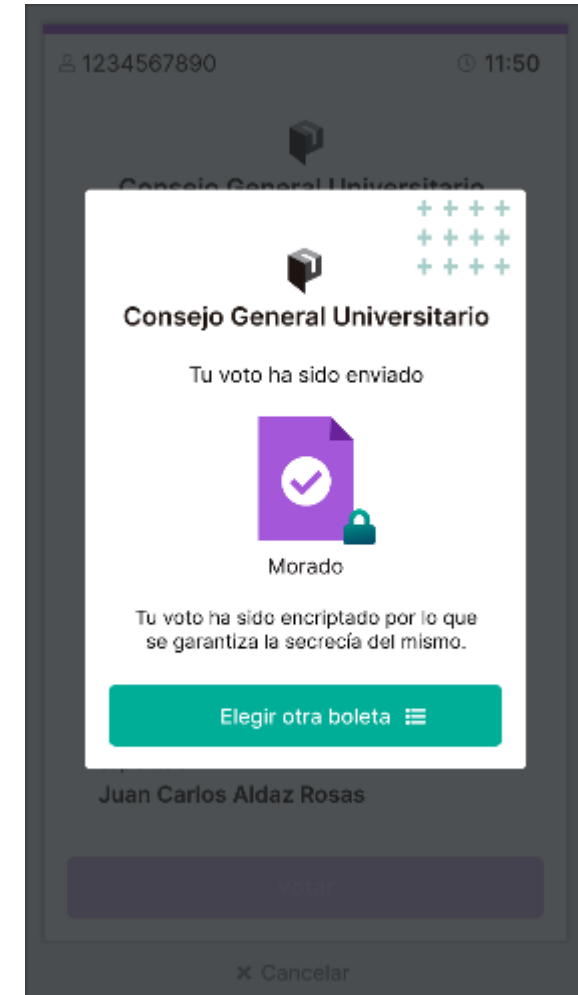
Confirma

No, espera


Juan Carlos Aldaz Rosas

Votar


× Cancelar



1234567890 11:50


Consejo General Universitario

Tu voto ha sido enviado


Morado

Tu voto ha sido encriptado por lo que se garantiza la secrecía del mismo.

Elegir otra boleta

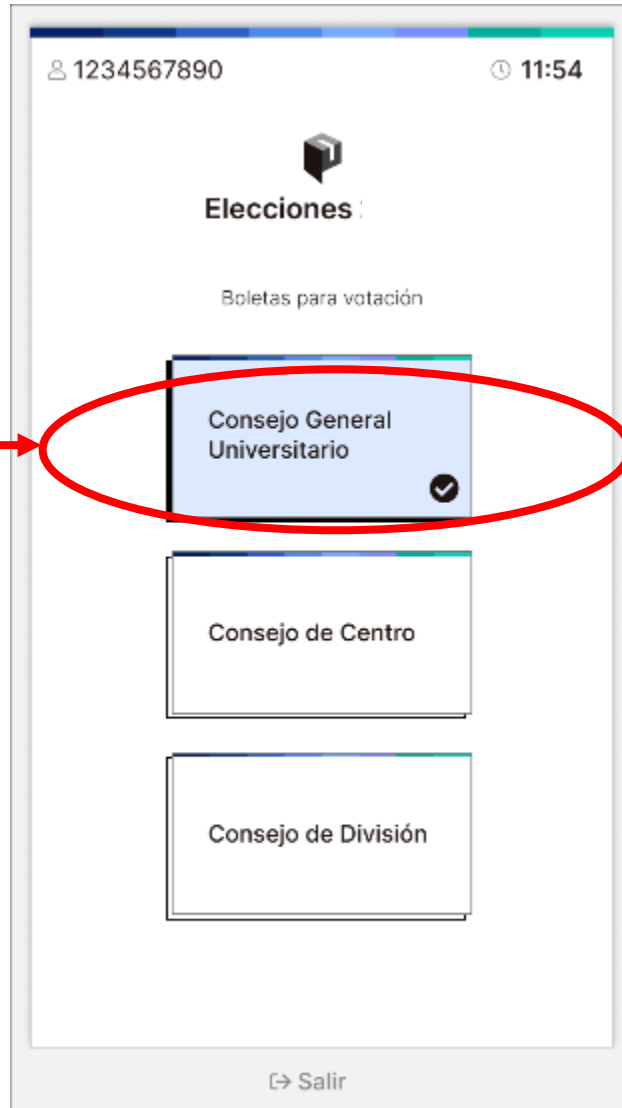
Juan Carlos Aldaz Rosas

Votar

× Cancelar

Votos Ejercidos y por Ejercer

Voto Ejercido



1234567890 11:54

Elecciones

Boletas para votación

Consejo General Universitario ✓

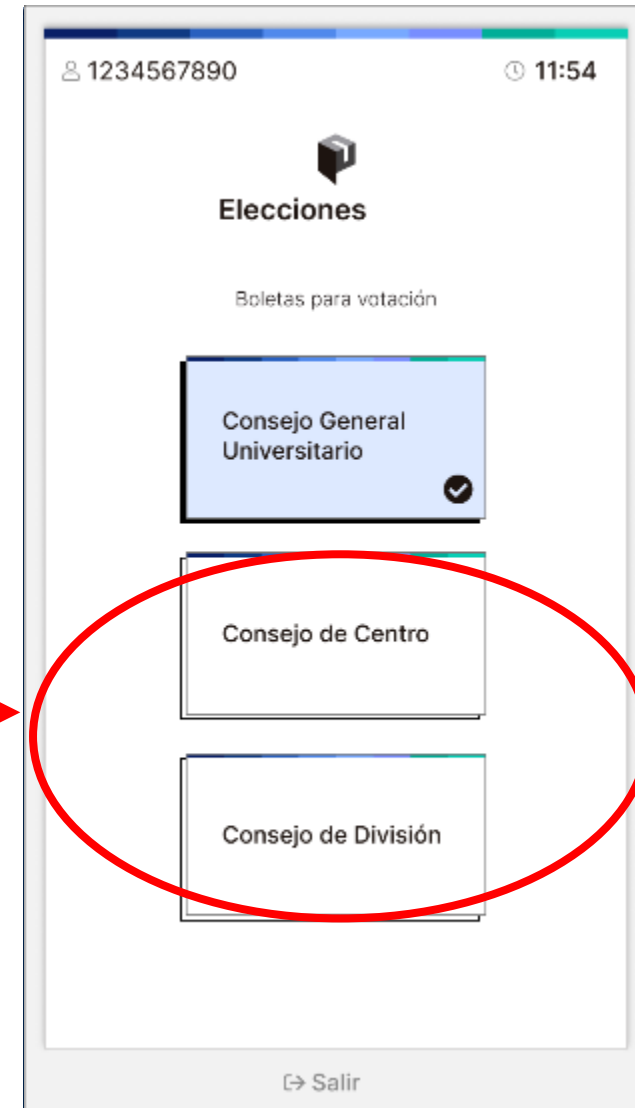
Consejo de Centro

Consejo de División

Salir

This screenshot shows the 'Voto Ejercido' (Vote Cast) state. The 'Consejo General Universitario' option is highlighted with a red oval and a checkmark, indicating it has been selected. The other options, 'Consejo de Centro' and 'Consejo de División', are not selected.

**Votos por
ejercer**



1234567890 11:54

Elecciones

Boletas para votación

Consejo General Universitario ✓

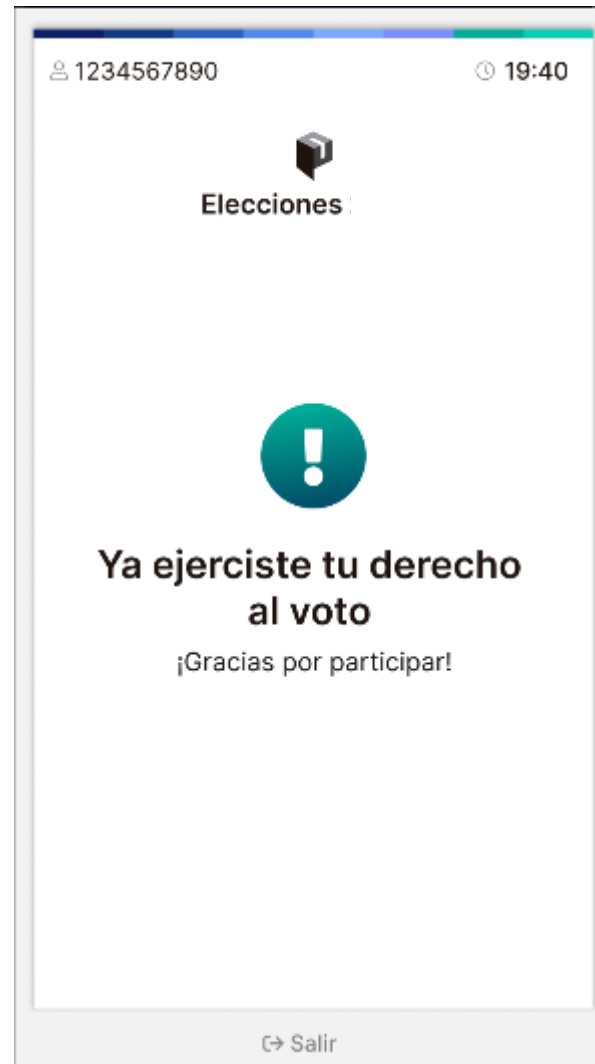
Consejo de Centro

Consejo de División

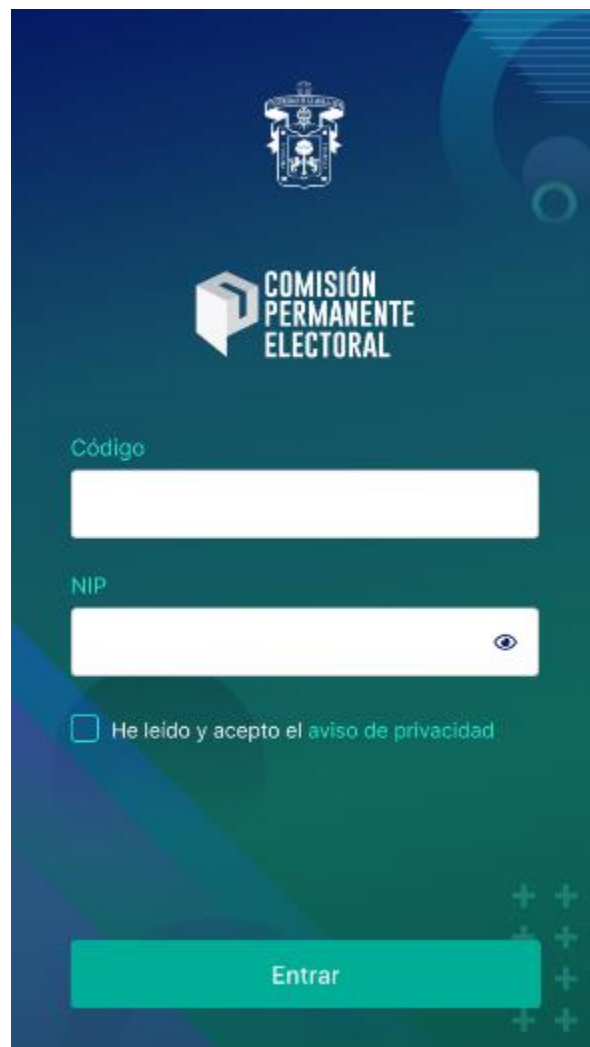
Salir

This screenshot shows the 'Votos por ejercer' (Votes to be cast) state. The 'Consejo de Centro' and 'Consejo de División' options are highlighted with a red oval, indicating they are the votes to be cast. The 'Consejo General Universitario' option is already selected with a checkmark.

Término de la votación



Acceso una vez ejercido el voto



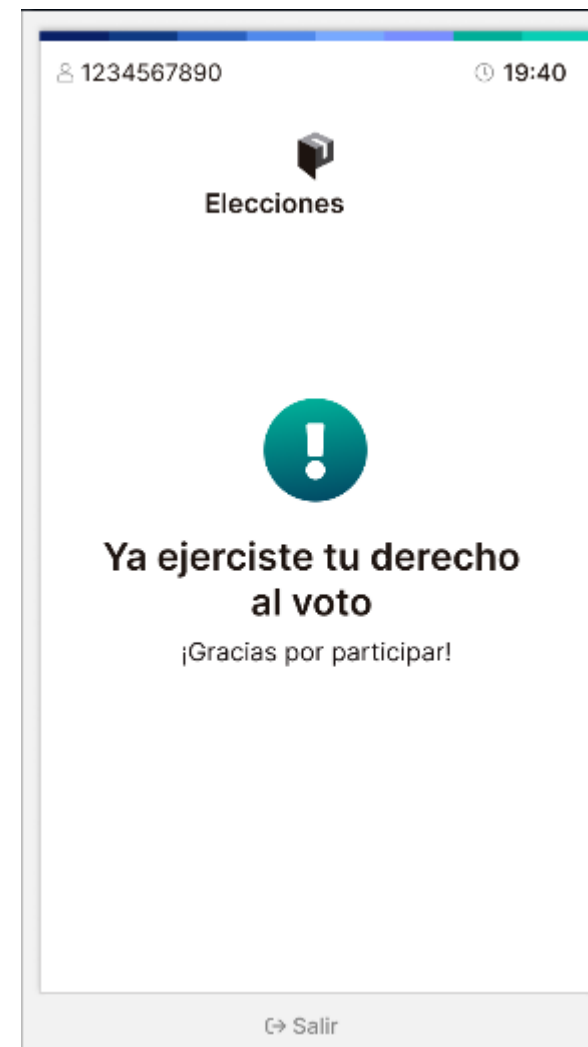

Logo of the Comisión Permanente Electoral

Código

NIP

☐ He leído y acepto el [aviso de privacidad](#)

Entrar



1234567890 19:40

Elecciones

!

**Ya ejerciste tu derecho
al voto**

¡Gracias por participar!

Salir

Acceso finalizada la Jornada Electoral

The login screen of the CPE app has a dark blue and green background. At the top center is the coat of arms of Mexico. Below it is the CPE logo and name. There are two white input fields: the first is labeled "Código" and the second is labeled "NIP". Below the "NIP" field is a checkbox with the text "He leído y acepto el aviso de privacidad". At the bottom is a large green button labeled "Entrar".


COMISIÓN PERMANENTE ELECTORAL

Código

NIP

☐ He leído y acepto el aviso de privacidad

Entrar

The voting screen of the CPE app has a white background. At the top, it shows a user ID "1234567890" and a clock icon with the time "23:30". Below this is the word "Elecciones" with a small icon. In the center is a large green clock icon. Below the clock is the text "El horario de la votación concluyó". At the bottom is a button labeled "Salir" with a back arrow icon.

1234567890 23:30

Elecciones

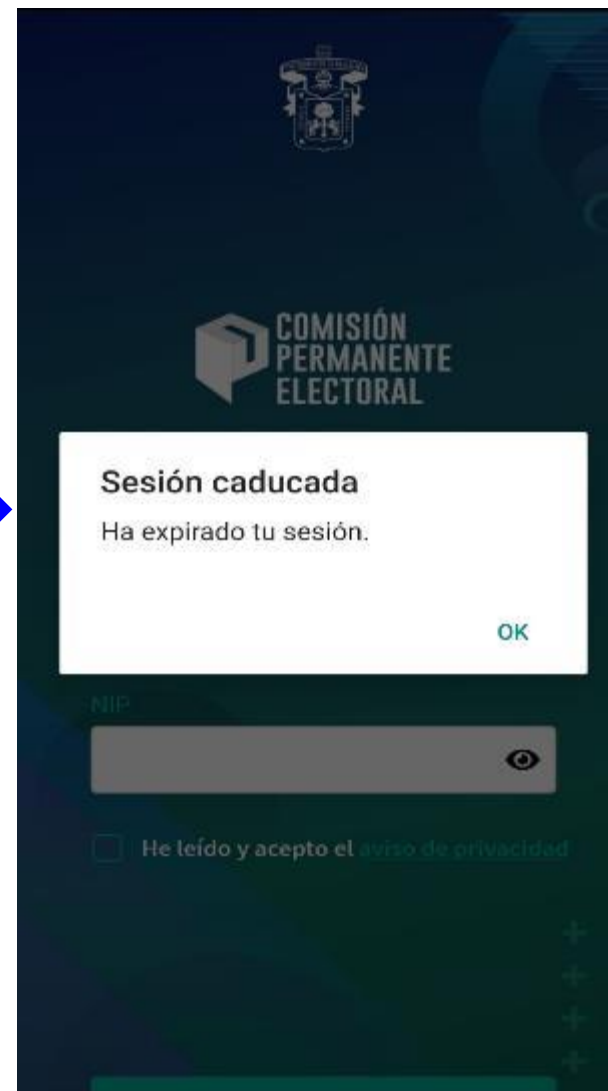

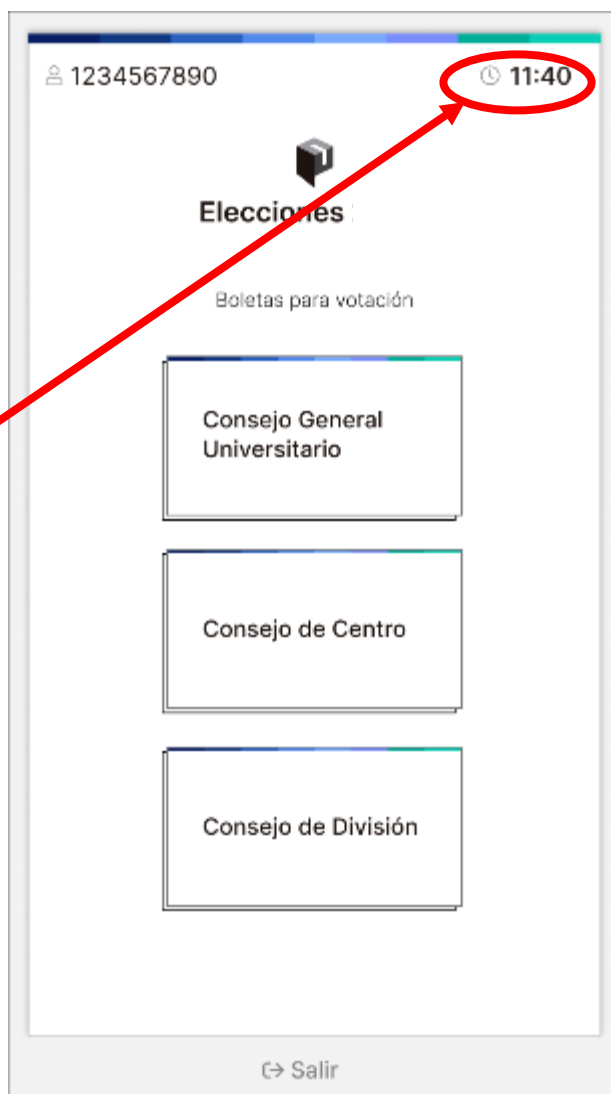
El horario de la votación concluyó

Salir

Cronómetro para el proceso de votación 15 minutos



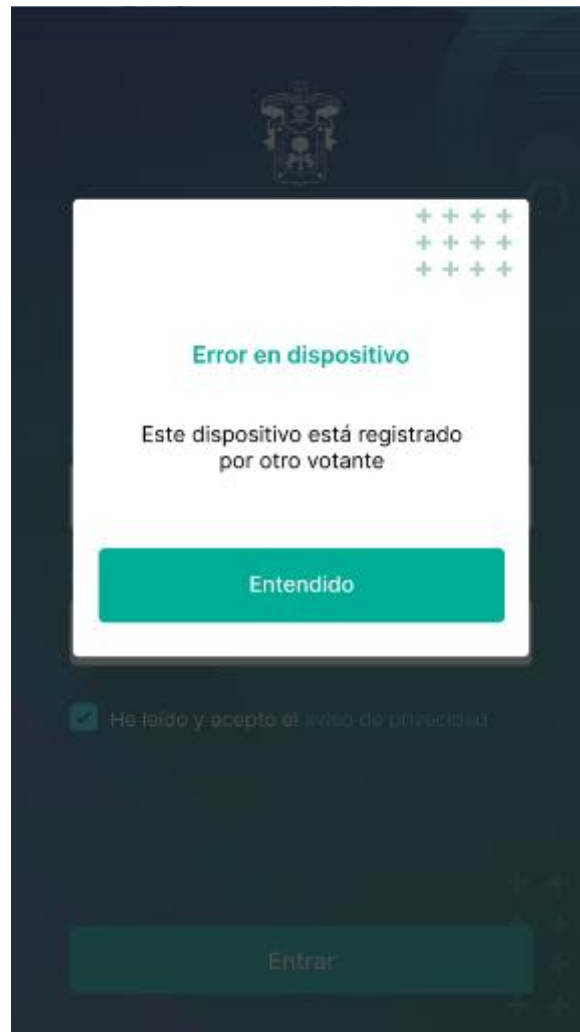
La sesión tiene una duración de 15 minutos



Transcurridos los 15 minutos, la sesión expirará de manera automática

Al expirar la sesión es posible ingresar y continuar la votación dentro de los horarios establecidos

Registro único del elector por dispositivo




Solo es permitido que el elector use un único dispositivo para realizar su registro en el aplicativo

En caso de pérdida o falla del dispositivo, el elector podrá acudir a una Estación o Mesa de Votación, si no ha ejercido su voto

Supuestos a presentarse durante la votación

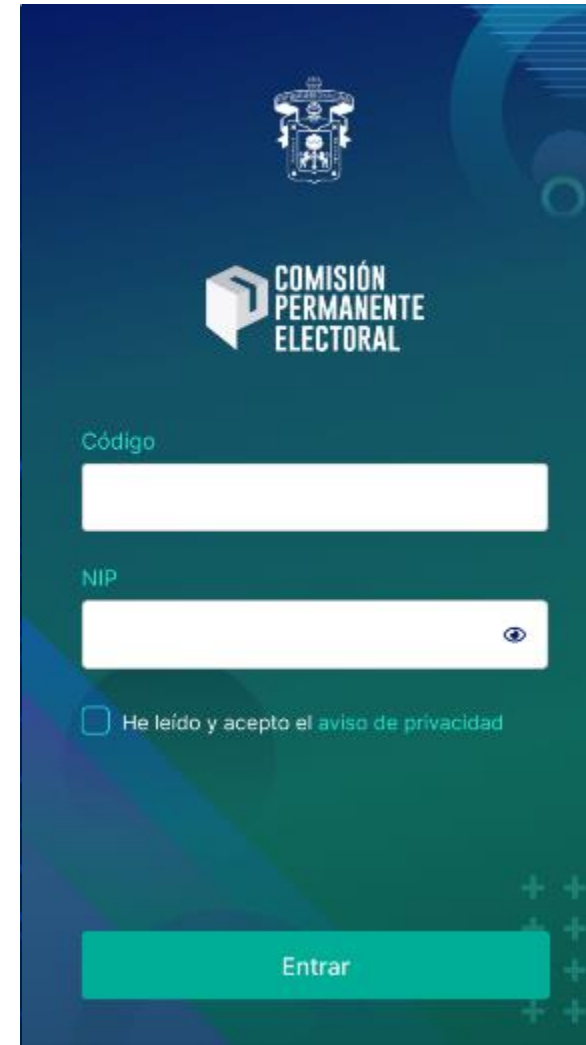

- Salir de la aplicación previo a terminar de votar
- Recibir / Contestar una llamada telefónica



La sesión continuará abierta en tanto concluye el tiempo permitido

Supuestos a presentarse durante la votación

- Interrupción de la señal de Internet
- Apagado imprevisto del dispositivo



COMISIÓN
PERMANENTE
ELECTORAL

Código


NIP

☐ He leído y acepto el aviso de privacidad

Entrar

Deberá acceder nuevamente con sus credenciales (Código y Nip **del SIIAU**)

En caso de no haber concluido su votación, podrá emitir los votos pendientes



4. Procedimiento para la impresión de las actas de apertura y cierre. Registro de votos en el sistema electoral

Impresión de Acta de Apertura y Cierre



(sólo mesas de votación)

Desde un equipo de cómputo el presidente de mesa puede acceder a la dirección electrónica siguiente: <https://appelectoral.udg.mx> donde ingresará el usuario y contraseña proporcionado por la Comisión Electoral de su Centro o Sistema.

Puede realizar lo siguiente:

- **Impresión de Acta de Apertura** (tres tantos en Centros y SUV; cuatro tantos SEMS): Una vez impresos los tantos, los funcionarios de mesa deberán firmarlos para integrar los paquetes electorales.
- **Impresión Acta de Cierre** (tres tantos en Centros y SUV; cuatro tantos SEMS): Una vez impresos los tantos, los funcionarios de mesa deberán firmarlos para integrar los paquetes electorales, así como colocar uno de los ejemplares en un lugar visible y cercano a la mesa de votación.

***Nota importante:** El equipo de cómputo debe tener una impresora configurada para realizar la impresión.

Impresión de Acta de Apertura y Cierre

(sólo mesas de votación)



En la dirección electrónica <https://appelectoral.udg.mx/> con la contraseña de funcionario se imprime en un primer momento al arranque de la jornada electoral el documento en PDF referente al Acta de apertura, al término de jornada electoral el sistema genera el acta de cierre por lo que en ese segundo momento se puede acceder al sistema con el usuario y contraseña de funcionario e imprimir el acta de cierre.

Impresión de acta de apertura y cierre



<https://appelectoral.udg.mx/login>

Usuario

Contraseña

INICIAR SESIÓN



**Acceso de
funcionario
Presidente de
mesa.**

Impresión de acta de apertura y cierre



 Mesas Directivas de
RAQUEL HERNANDEZ PEREZ

1	CUE 13582 MODULO IXTLAHUACAN DEL RIO	 
2	CE 13582 MODULO IXTLAHUACAN DEL RIO	 

- Icono Azul de apertura, clic para imprimir, se descarga el acta.

Acta de apertura



UNIVERSIDAD DE GUADALAJARA

ACTA DE APERTURA

CENTRO UNIVERSITARIO DE CIENCIAS SOCIALES Y HUMANIDADES

DIVISION DE ESTUDIOS JURIDICOS CUCSH

MESA DE VOTACIÓN: 13918

.....

ELECCIÓN DE CONSEJEROS ALUMNOS

PARA CONSEJO GENERAL UNIVERSITARIO

INSTALACIÓN DE LA MESA

Fecha: 19-11-2020

Hora: 13:24

.....

Total de electores registrados en el padrón: 6526

PLANILLAS REGISTRADAS

13973 - AMARILLO

.....

FUNCIONARIOS DE MESA DE VOTACIÓN

PRESIDENTE

(Nombre y Firma)

SECRETARIO


(Nombre y Firma)




VOCAL



(Nombre y Firma)

Impresión de acta de apertura y cierre



 Mesas Directivas de
RAQUEL HERNANDEZ PEREZ

1	CUE 13582 MODULO IXTLAHUACAN DEL RIO	 
2	CE 13582 MODULO IXTLAHUACAN DEL RIO	 

 Mesas  Salir

- Icono en gris significa que aún no se puede imprimir solo hasta el cierre.
- Una vez que sea el cierre el botón es azul, clic para imprimir, se descarga el acta cierre.

Acta de cierre



UNIVERSIDAD DE GUADALAJARA

ACTA DE CIERRE

CENTRO UNIVERSITARIO DE CIENCIAS SOCIALES Y HUMANIDADES

DIVISION DE ESTUDIOS POLITICOS SOCIALES CUCSH

MESA DE VOTACIÓN: 13921

ELECCIÓN DE CONSEJEROS ALUMNOS

PARA CONSEJO DE DIVISION

VOTOS REGISTRADOS

Planilla: 14169 - MORADO - 1
Planilla: 14030 - ROJO - 1
Planilla: 14001 - AMARILLO - 0
Planilla: 13682 - AZUL - 1
Planilla: 13664 - VERDE - 1

NULOS - 3

Total de electores registrados en el padrón: 2981

Votos ejercidos: 7

Votos no ejercidos: 2974

Recursos de inconformidad presentados por candidatos

Recursos de inconformidad presentados por terceros

FUNCIONARIOS DE MESA DE VOTACIÓN

PRESIDENTE
(Nombre y Firma)

SECRETARIO
(Nombre y Firma)

Captura de Actas en el sistema electoral

- 1. Accedemos a la página <http://electoral.udg.mx/>



2. Selecciona Sistemas Electorales

Captura de Actas en el sistema electoral

1 - Padrones

2 - Registro de Planillas

3 - Consulta de Planillas Registradas

Nota: Impresión de Constancias de Registro

4 - Registro de Mesas

Manual de Registro de Mesas

5 - Reporte de Mesas

Nota: Imprime aquí tu registro de mesas

6 - Registro de Representantes Electorales y Auxiliares

7 - Tablero Electoral

8 - Captura de Actas

3. Selecciona Captura de Actas



Captura de Actas en el sistema electoral

- Cada subcomisión electoral accede con sus claves de ingreso.
- Se registrarán los votos de acuerdo a las mesas de votación registradas para cada órgano de gobierno.

> Académicos 2014-2015		
Órgano Colegiado de Gobierno	Dependencia	Ver Mesas
CONSEJO UNIVERSITARIO DE EDUCACION MEDIA SUPERIOR	ESCUELA PREPARATORIA NO. 8	Mesas
CONSEJO DE ESCUELA	ESCUELA PREPARATORIA NO. 8	Mesas
> Alumnos 2014-2015		
Órgano Colegiado de Gobierno	Dependencia	
CONSEJO UNIVERSITARIO DE EDUCACION MEDIA SUPERIOR	ESCUELA PREPARATORIA NO. 8	
CONSEJO DE ESCUELA	ESCUELA PREPARATORIA NO. 8	

1. Selecciona OCG

2. Selecciona Mesa para registrar los votos

REGISTRO DE VOTOS

ESCUELA PREPARATORIA NO. 8

 Sinai Villalpando

Alumnos 2010-2011 al H. CONSEJO UNIVERSITARIO DE EDUCACION MEDIA SUPERIOR

> Mesas Registradas - ESCUELA PREPARATORIA NO. 8			
No.	Ubicación	Votos	Registrar
1	LABORATORIO DE FISICA	SI	Votos
2	LABORATORIO DE BIOLOGIA	SI	Votos
3	LABORATORIO QUIMICA	SI	Votos

Captura de Actas en el sistema electoral



- Se deberá capturar los votos obtenidos a cada una de las planillas registradas en la elección, además de las boletas nulas y sobrantes.

» REGISTRO DE VOTOS

▪ ESCUELA PREPARATORIA NO. 8



Sinai Villalpando

Alumnos 2010-2011 al H. CONSEJO UNIVERSITARIO DE EDUCACION MEDIA SUPERIOR

Mesa 1 - ESCUELA PREPARATORIA NO. 8		
No. Planilla	Color	Votos
3461	NARANJA	186
3465	VERDE	1
3806	ROJO	61
3877	MORADO	36
Boletas		Cuantas
Nulas:		15
Sobrantes:		668
Con Votos Validos:		284
Utilizadas:		299
TOTAL:		967

Registrar

- **Sobrantes**, son los **Votos no ejercidos**, como se muestra en el acta de cierre.



5. TABLERO ELECTORAL



Tablero Electoral

- La Universidad de Guadalajara, a efecto de apoyar el período de proselitismo establecido para el proceso electoral 2023, habilitará para las planillas participantes del 17 al 21 de septiembre, el **Tablero Electoral**, herramienta electrónica que permite a las planillas difundir su propaganda electoral durante el periodo de proselitismo.

Tablero Electoral



- El Representante de cada una de las planillas registradas, será el encargado de incorporar al Tablero Electoral, la información relativa a las propuestas de la planilla, así como de sus integrantes.
- En todo momento, la Comisión Electoral de cada Centro Universitario, SEMS, SUV y de las Escuelas, a través del personal que estas designen, estarán facultadas para supervisar el contenido incorporado por las planillas al Tablero Electoral.

VISTA PRINCIPAL



Ingreso para
representantes

INGRESO PARA REPRESENTANTES



 **COMISIÓN
PERMANENTE
ELECTORAL**

Nombre de usuario o correo electrónico

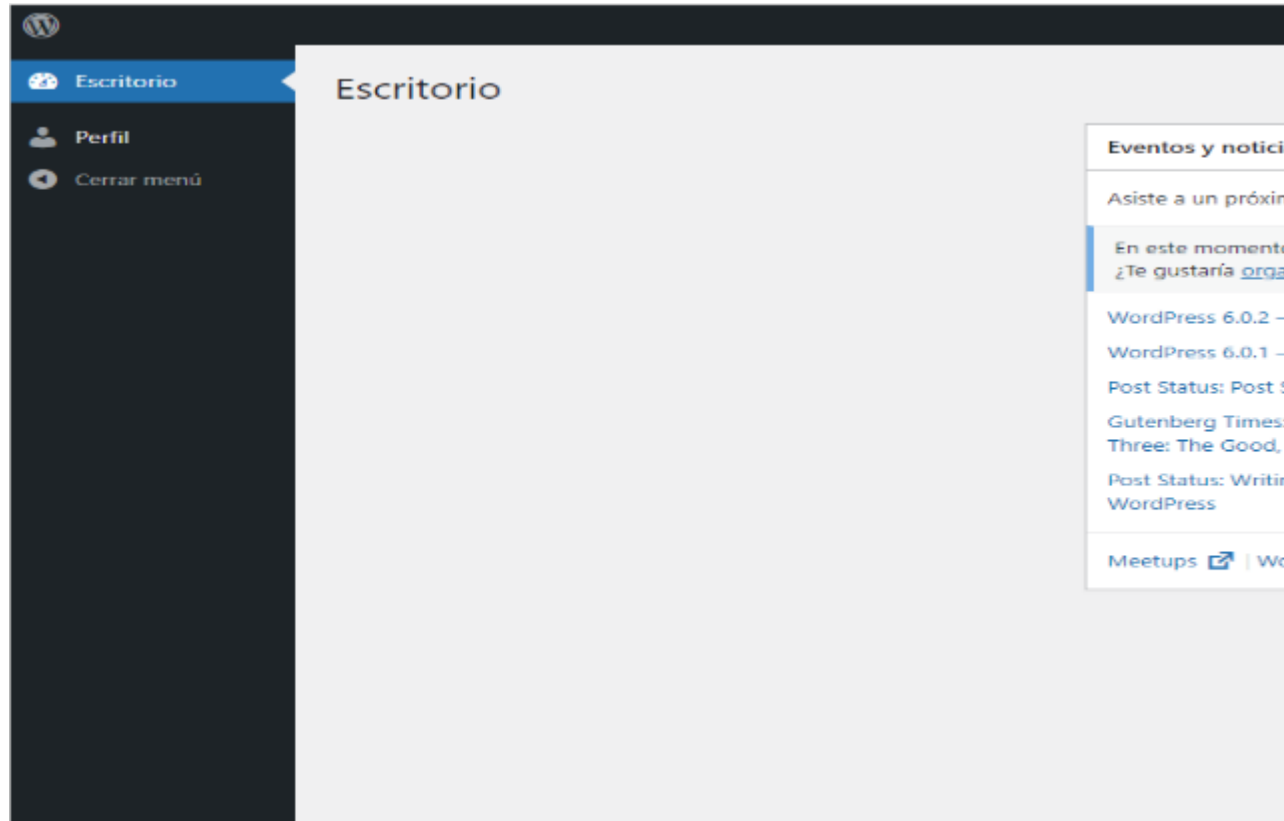
Contraseña

☐ Recuérdame

[¿Has olvidado tu contraseña?](#)
[← Ir a Tablero Electoral](#)

Envía al correo
del representante
de planilla el
acceso días
antes.

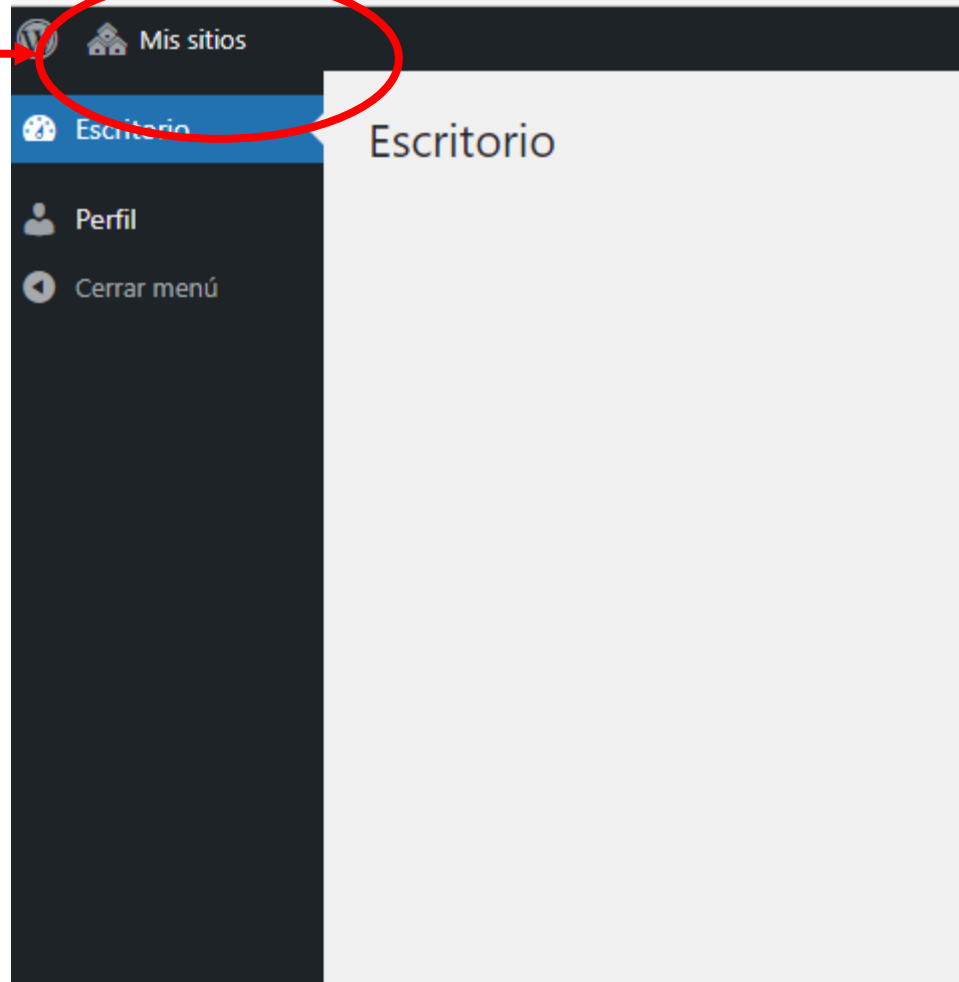
Escritorio del Tablero



Hasta el día de inicio de actividades de proselitismo podrá visualizar los sitios en su escritorio para edición.

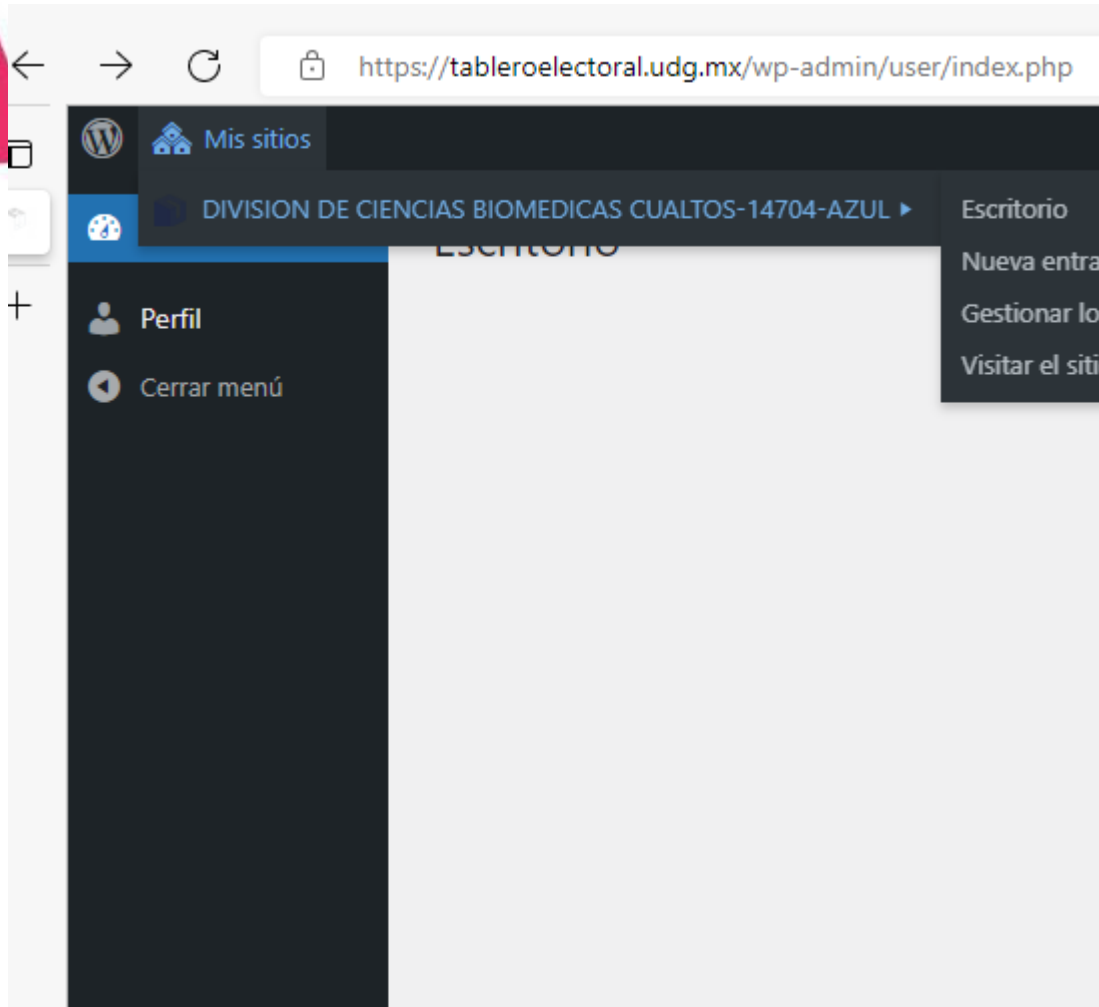
Escritorio Tablero

Sitio



Si el representante también lo es para otra planilla de otro órgano de gobierno aquí podrá visualizar con el mismo usuario los sitios correspondientes de la planilla.

Acceso al sitio o sitios



En este apartado se encuentra el sitio o sitios si el correo del representante se encuentra en dos planillas de diferentes órganos de gobierno.

Subir información al micro sitio



ELECTORAL UDG

TABLERO ELECTORAL

Sube una imagen en JPG o PNG con un ancho de 1000 píxeles

prueba nombre	Sube el CV del Propietario
Propietario 1	
prueba suplente nombre	
Suplente 1	Sube el CV del Propietario
Propietario 2	
Suplente 2	
Propietario 3	Sube el CV del Propietario

Solo se precarga el nombre de los propietarios y suplentes de la planilla, y esta información puede ser editada.

Subir información al micro sitio



Propietario 6

Suplente 6

Sube el CV del Propietario

Propietario 7

Suplente 7

Sube el CV del Propietario

Propietario 8

Suplente 8

Enlace a Video o Página Web

Agrega aquí tus imágenes en formato JPG o PNG

Actualizar Planilla

DESCONECTARSE

Información a subir con el formulario del micro sitio

- CVU de cada integrante propietarios
- Una URL a un video alojado en la Internet o URL de Documentos complementarios
- Nota: Esta información será revisada por las Sub Comisiones Electorales de los Centros y Sistemas

Subir información al micro sitio



ELECTORAL UDG

TABLERO ELECTORAL

Sube una imagen en JPG o PNG con un ancho de 1000 pixeles

prueba nombre

Propietario 1

prueba suplente nombre

Suplente 8

Apertura-14470-CUE.pdf

Enlace a Video o Página Web

Agrega aquí tus imágenes en formato JPG o PNG

Actualizar Planilla

DESCONECTARSE

- Se puede cambiar la imagen de representación de planilla para el sitio
- Se tiene cargado los CVU
- Se carga si fuera necesario URL de video, Documentos
- Se Aceptan los cambios y LISTO se construye el sitio

Consultar el micro sitio de una planilla



ELECTORAL UDG

COMISIÓN PERMANENTE ELECTORAL

TABLERO ELECTORAL



El Tablero Electoral tiene por función proporcionar información de la oferta electoral de planillas por plantel con información proporcionada por cada representante hacia la comunidad universitaria.

Para mostrar las planillas selecciona alguna de las opciones:

PARA ALUMNOS >

PARA ACADÉMICOS >

O usa la opción de buscador:

ACCESO PARA REPRESENTANTES 

- **Buscar por Alumnos o Académicos**

Consultar el micro sitio de una planilla



ELECTORAL UDG

COMISIÓN PERMANENTE ELECTORAL

TABLERO ELECTORAL

← Volver



PARA ALUMNOS

Para mostrar las planillas selecciona alguna de las opciones:

BUSCA TU CENTRO UNIVERSITARIO ▾

BUSCA TU DIVISIÓN ▾

BUSCA TU ESCUELA ▾

- Escuela Preparatoria 1, Guadalajara
- Escuela Preparatoria 2, Zapopan
- Escuela Preparatoria 3, Huentitlán
- Escuela Preparatoria 4, Atotonilco
- Escuela Preparatoria 5, Tesistán
- Escuela Preparatoria 6, Puerto Vallarta
- Escuela Preparatoria 7, Tepatitlán
- Escuela Preparatoria 8, Tlaquepaque
- Escuela Preparatoria 9, Ayotlán
- Escuela Preparatoria 10, Tlajomulco
- Escuela Preparatoria 11, San Nicolás de los Garza

- Se especifica la búsqueda por centro, división o escuela

Consultar el micro sitio de una planilla




- Muestra las planillas en tu búsqueda y seleccionas alguna para consultar

Consultar el micro sitio de una planilla



ELECTORAL UDG **COMISIÓN PERMANENTE ELECTORAL**

TABLERO ELECTORAL



CENTRO UNIVERSITARIO / DIVISIÓN / ESCUELA CORRESPONDIENTE	IDENTIFICADOR
PLANILLA AZUL	
Hettie Thomas Propietario 1	Consultar el CV del Propietario
Roger Floyd Suplente	Consultar el CV del Propietario
Alfred Rhodes Propietario 2	Consultar el CV del Propietario
Floyd Boyd Suplente	Consultar el CV del Propietario
Roy Harvey Propietario 3	Consultar el CV del Propietario
Vernon Goodman Suplente	
Visita el URL que la planilla te ha compartido:	Consultar liga URL
Infórmate con documentos complementarios: trípticos, fliers, etc.	Consultar documentos

[Cerrar Micrositio](#)

- Se visualiza el micro sitio de la planilla con la información que el representante de planilla cargó en el formulario

Materiales



Material

En la dirección electrónica <http://electoral.udg.mx/soporte> se puede consultar todo el material referente al aplicativo electoral.

- Guía de Instalación del aplicativo electoral
- Guía de uso del aplicativo electoral
- Guía del Tablero Electoral
- Preguntas Frecuentes

www.electoral.udg.mx